



推手 go 是一套专为智慧型手机量身定制的交易软件，提供全球市场实时行情，以及基本的图表分析功能，随时查看完整财经资讯，让使用者 24 小时随时随地进行交易

，使投资更具灵活性。

全新视觉操作介面让使用者轻松掌握最专业、最快速的市场资讯及行情报价，手机支持闪电下单让我们的使用者在市场上总是比别人快上一步，体验更快速精准的交易情境，掌握投资让您交易更顺畅。

有了「推手 go」您只需一机在手，无论身处何地，均可即时掌握最新走势，快捷、稳定地进行交易，占尽市场先机。

系统支持

- Android 4.3+
- iOS 9.0+

安装推手 go

APP 商店安装

在 Apple App Store 或安卓应用市场，搜索“推手 go”，找到推手 go 应用，按照提示进行下载和安装。目前（2018年1月）推手 go 已上架的安卓应用市场有 Google play、腾讯应用宝、豌豆荚、360 手机助手、小米应用商店。

Android 下载 apk 安装



1. 手机扫描二维码
2. 下载 APK 文件到电脑，再将 APK 文件导入安卓移动端进行安装。

启动推手 go

安装完成后，点击应用图示，即可打开推手 go。



登入

策略星会员

1. 在登入画面输入您的手机与密码。
2. 点击登入进入推手 go。

第三方登入 - 微信登入

若您以安装微信且拥有账号，您也可以使用微信作为登入会员使用。

1. 点击登入画面下方的微信图示。
2. 完成微信授权。
3. 进入推手 go，开始使用。



注册策略星会员

使用手机号进行注册，注册的新会员适用于所有策略星平台的产品，并且默认生成一个策略星模拟交易所账号。

1. 点击“注册新会员？”。
2. 选择您所在的地区，并输入您的手机号码。
3. 发送验证码。
4. 查看您收到的验证码简讯。
5. 在验证码栏位，输入您的验证码。
6. 在密码栏位设定您的登入密码。
7. 按下注册，即完成会员申请。

忘记密码

忘记密码时，您可以使用“忘记密码功能”，通过手机认证重新设定您的登入密码。

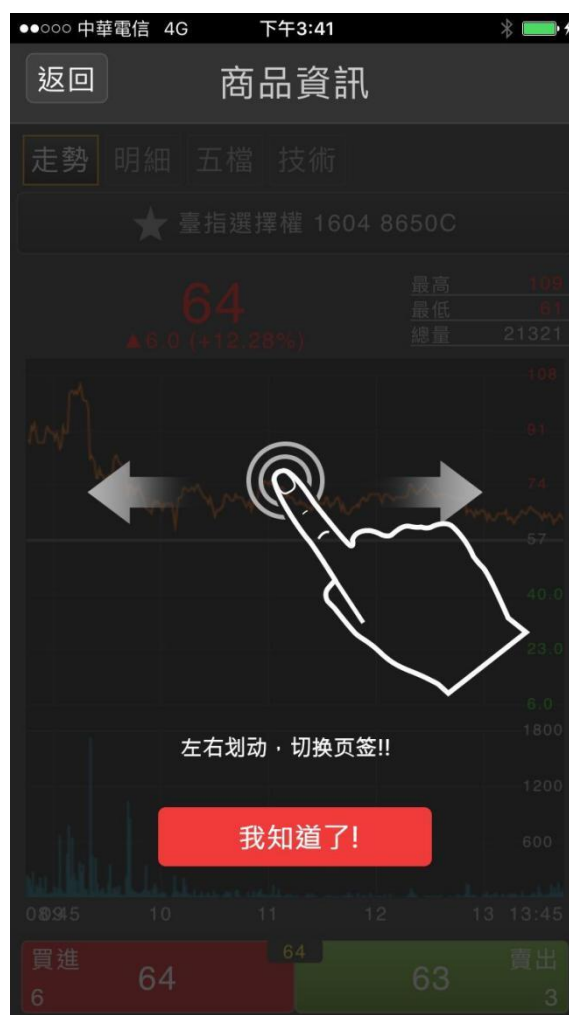
1. 选择您所在的地区，并输入您的手机号码。
2. 发送验证码。
3. 查看您收到的验证码简讯。
4. 在验证码栏位，输入您的验证码。
5. 在密码栏位重新设定您的登入密码。
6. 按下重设密码，即完成密码重设。

功能说明

手势基本操作

快速切换页签

画面提供“页签”时，可以在屏幕使用
“左右”滑动手势，快速切换页签功能。



快速切换商品

在报价主功能查看商品详细资讯时，可以使用“上下滑动”的手势快速切换报价商品。

商品切换内容为当前停留的“报价页签”内容。

例如：您由“自选”进入，则切换的商品即为您的自选商品列表内容。



栏位与排序调整

在可以调整栏位或是排序的功能中，您可以“长按”并“拖曳”来调整

栏位或是商品的排列顺序。



侧边选单

在主功能页签中，可“沿侧边向右滑动”来打开该主功能页签的侧边选单。



主选单功能

推手 go 提供“行情”，“回报”，“账务”，“学院”与“设定”五个功能板块。

行情

包括「自选商品」、「内盘行情」、「外盘行情」和「热门行情」，提供全球多个交易所的期货报价，热门以及自选报价。



回报

提供使用者当日交易相关报单回报资讯。

全撤	有效单	已成交
<div>小型标普</div> <div>ES 1803 买 18:08:56 自动 2694.25 限价 0</div>		
<div>美轻质油</div> <div>CL 1802 卖 18:08:48 自动 60.52 限价 1</div>		
<div>欧元</div> <div>6E 1803 买 18:08:43 自动 1.209 限价 1</div>		

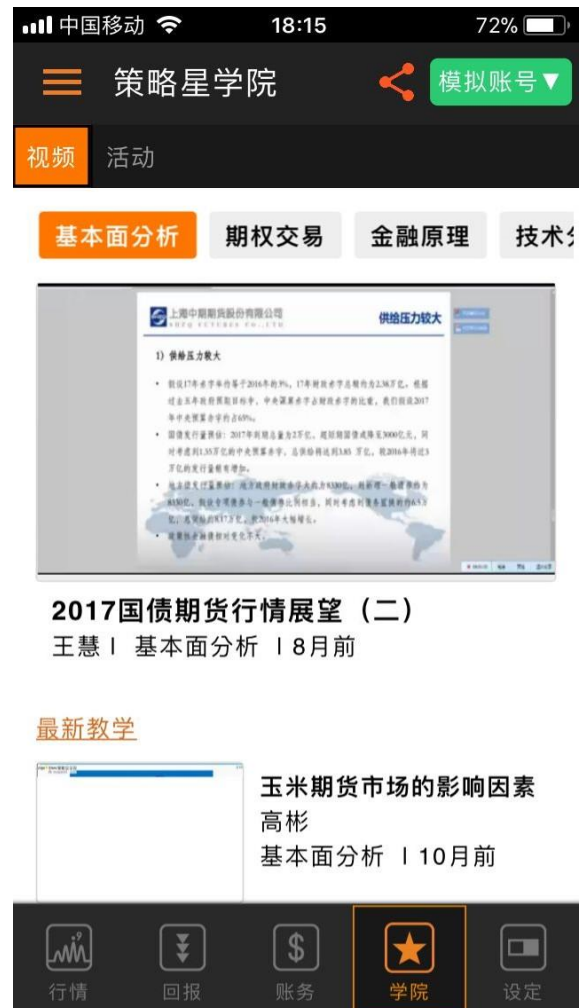
账务

包括账务持仓汇总、组合持仓、账务资金查询、成交明细，「持仓汇总」显示使用者交易帐户所持有合约部位，「组合持仓」显示交易账户组合合约的部位，「资金查询」提供使用者查看交易帐户资金、动态权益、平仓盈亏等相关资金状态，「成交明细」显示交易账户当日成交回报的明细资料。



学院

提供期货、期权等相关交易教学视频以及活动咨询。



设定

提供会员账号设定、设备信息、系统设定、交易设定以及线上帮助信息。

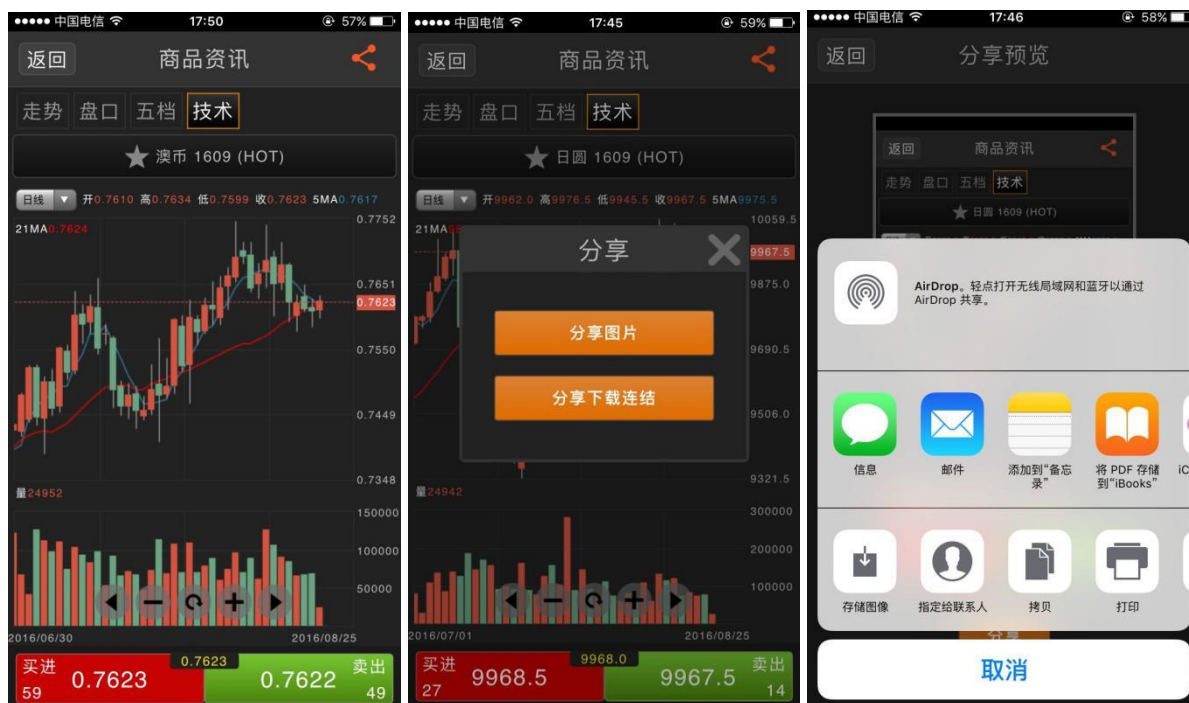


分享

您可以通过分享功能，分享您的投资与操作心得到您的朋友圈。



点击分享按钮，打开“分享预览”，查看将要分享的图片。点击分享[分享]按钮，将截图分享到朋友圈。



账户管理

模拟账号

策略星预设提供一组“模拟账号”可以帮助您快速熟悉推手 go 交易界面，您也可以使用模拟账号来熟悉市场，为您的投资做好准备。

实盘账号

实盘账号的加入需要通过绑定资金账号功能来达成，策略星提供的交易商服务请参考我们的官网说明。

<https://www.algostars.com.cn/collaborate.html>



绑定资金账号

1. 点击交易账户窗口的「绑定资金账号」按钮，可进行资金账号绑定。



2. 可在期货商类别选项中，选择不同分类的期货商

- a. 香港期货商
- b. CTP 仿真
- c. KS 仿真
- d. 中国期货商



3. 在搜索栏中，输入期货商名称或拼音首字母搜寻所需的期货商



4. 选择好期货商之后，在登录窗口中输入账号和密码直接登录即可绑定
5. 绑定后的资金账号将出现在交易账户列表中。

The image shows a mobile application login screen. At the top, there are two buttons: '返回' (Return) and '登录' (Login). Below them is a large orange button with the text 'ES新永安(香港 9.0)'. Underneath this is a dropdown menu also displaying 'ES新永安(香港 9.0)'. Below the dropdown are two input fields: '交易账户' (Trading Account) and '密码' (Password). Below these fields is a large orange button labeled '登录' (Login). At the bottom, there are two checkboxes: '记住密码' (Remember Password) and '下次自动登录' (Auto login next time).

行情看盘

文字报价

包括「内盘」、「外盘」、「热门」和「自选」报价，提供全球多个交易所的期货报价，热门以及自选报价。

加入自选



点击画面左侧星型图示，即可将商品加入自选，再点击一次则移除。



切换交易所与商品

点选下拉选单可切换“交易所”与“商品”。



商品资讯报价

在报价功能，点击任一档商品即可进入“商品资讯”报价功能。

走势

提供商品当日即时价量走势图。点击走势图可开启“十字线”功能，查看详细的价格数据。



盘口

提供商品合约最新盘口数据，包括价量资讯、基本资讯。

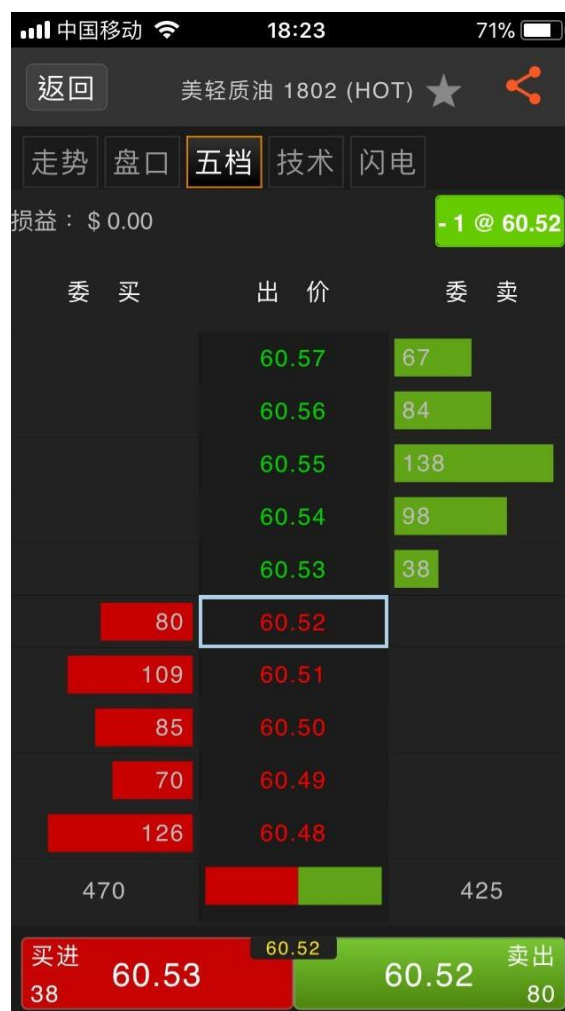
点选盘口数据中的价格栏位，可打开下单盒并连动设定下单盒合约及价格。



五档

提供最佳五档委买委卖价量与委买委卖量小计。

点选五档价量栏位时，可打开下单盒并连动设定下单盒合约及价格。



技术

提供商品分钟周期、日线、周线、月线周期 K线图。

提供多种指标，如MA、布林通道、SAR、RSI、MACE、KD指标等。



调整 K 线图位置，可以使用图表内的功能键。



下单交易

您可以通过“快速下单按钮”开启“下单盒”进行“交易”。

快速下单按钮

➤ 文字报价

- 点选“价格”按钮。



➤ 商品资讯

- 点选下方“快速下单”按钮。



➤ 盘口

- 点选“价格”。



➤ 五档

- 点选“五档价量”。



下单盒功能说明

合约：显示下单之合约。

账号：显示下单之交易账号。

买卖：选择买进或卖出单别。

仓别：选择开仓或平仓（或自动）。

报单：可选择价格条件及有效期。

使用时，实际的报单以期货商是否可以接受此单别为主，下单盒设定仅为参考。

价格条件：选择报单触发的价格条件。

- ❖ 市价：使用市价单送出。成交价格为当时最新价。
- ❖ 限价：使用者自订价格挂单。
- ❖ 停损价：当价格到达使用者设定停损价格时，直接送出市价单。
- ❖ 停损限价：当价格到达使用者设定停损价格时，送出限价价格单。

有效期：

- ❖ ROD：当日有效单。送出报单后，直到
- ❖ IOC：立即成交否则取消。允许部分报单
- ❖ FOK：立即全部成交否则取消。报单当下需有足够手数提供成交，若没有则全部撤单。
- ❖ GTC：送出报单后，除非成交，否则一直都为有效报单。

价格：设定送出报单之价格。

数量：设定送出报单之手数。

下单：点选后送出报单。

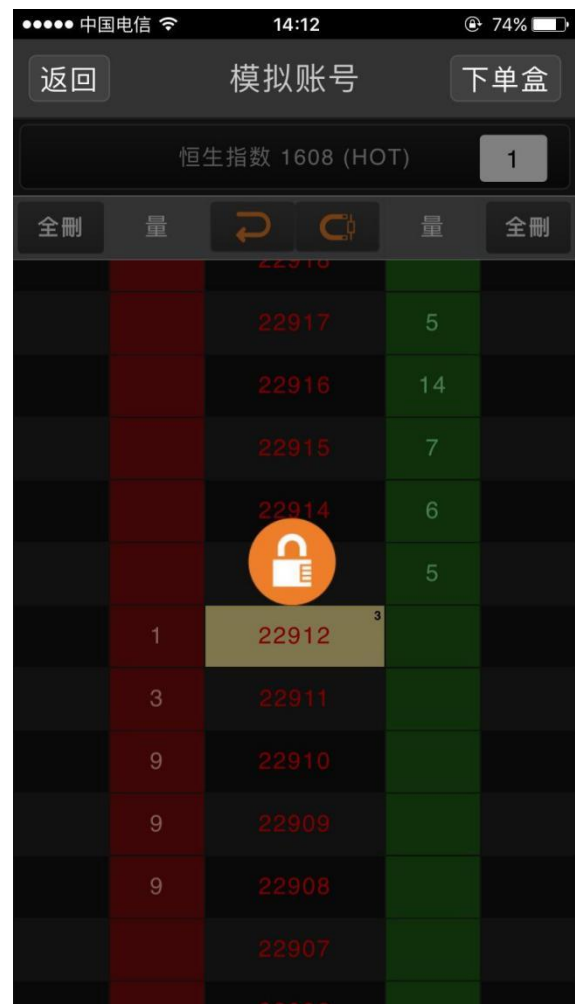
The screenshot displays the '下单盒' (Order Entry Form) in the AlgoStars application. At the top, there are buttons for '返回' (Back), '模拟账号' (Demo Account), and '闪电' (Lightning). The form fields include:

- 合约** (Contract): 小型标普 1612
- 买卖** (Buy/Sell): A red '买进' (Buy) button and a grey '卖出' (Sell) button.
- 仓别** (Position): A dropdown menu set to '自动' (Auto).
- 报单** (Order Type): A dropdown menu set to '限价' (Limit) and another dropdown set to '当日有效R' (Valid for the day R).
- 价格** (Price): A text input field with '2087.00' and minus/plus buttons.
- 数量** (Quantity): A text input field with '1' and minus/plus buttons.
- Buttons**: '取消' (Cancel) and '下单' (Place Order) buttons at the bottom.

 The status bar at the top shows '中国电信', '15:27', and '43%' battery.

闪电下单

在下单盒点击切换按钮，即可快速切换到闪电下单。



操作说明

1. 委托口数设定
2. 持仓与均价显示，按下按钮可进行“平仓”。
3. 返回到最新价位
4. 价格设为“最新价置中”状态，使价格不随最新价上下移动。
5. 一次删除目前委托中的买/卖手数。
6. 委托限价买进
7. 委托限价卖出
8. 委托单数量显示，点击可将该委托撤单。



回报

提供使用者当日交易相关资讯报单回报。

回报状态

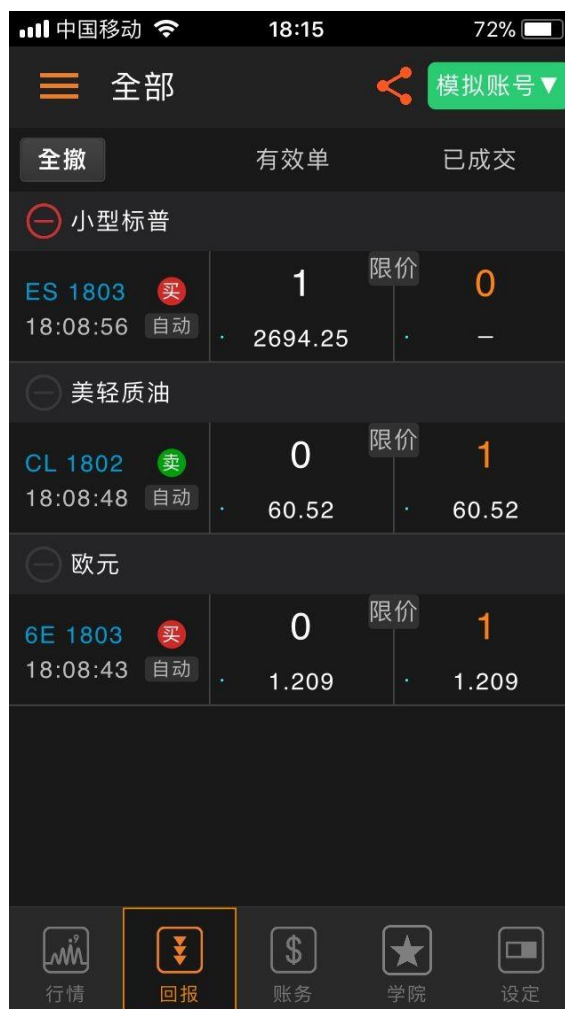
- ❖ 所有
检视当日所有交易的回报资讯，以及报单状态资讯。
- ❖ 有效
检视当日的有效回报资讯。
- ❖ 成交
检视当日已成交的回报资讯。
- ❖ 错误
检视错误报单的回报资讯。



委托撤单



点击按钮，系统会跳出删单确认视窗，
让使用者确认是否将未成交委托撤单。



改价

提供使用者更改未成交报单的价格

在详细回报视窗，点击“改价”按钮，系统会跳出改价视窗，使用者可在改设价格栏位中，输入欲修改价格。

改量

提供使用者减少未成交报单的手数。

在详细回报视窗，点击“改量”按钮，系统会跳出减量视窗，使用者可在减少数量栏位中，输入欲减少之手数。

返回

小型标普 1803

市

2697.50

▲4.50 (0.17%)

18:08:56

报单成功

买进 | 自动 | 限价

有效报单	成交
1	0
2694.25	

报单手数	1	买/卖	买进
新平仓	自动	价格条件	限价
日内	N	有效期	当日有效 ROD
报单状态	报单成功	触发条件	-

备注 模拟委托成功 (OB18A0300333)

改价

改量

删单

成交明细	成交手数	成交价格
------	------	------

账务查询

资金

使用者可从资金元件中查看帐户资金、动态权益、平仓盈亏等相关资金状态。

币种：选择币种，或以CNY、TWD、HKD、USD为基币转换资金币种。



更新资金状态：点击即可更新资金至最新状态。

中国移动 18:38 70%	
资金查询	模拟账号
币种(全部)	
币种	CNY
更新时间	18:38:32
可用资金	874,872.42
浮动盈亏	-71.35
期货平仓盈亏	0.00
手续费	0.00
昨日余额	1,000,000.00
今日余额	1,000,000.00
占用保证金	69,358.52
维持保证金	0.00
交易税	0.00
动态权益	999,928.65
追缴保证金	0.00
冻结保证金	27,749.75
行情	回报
账务	学院
	设定

持仓

显示使用者帐户所持有合约部位。提供持仓品种、当前市价、多/空单手数与持仓均价、净部位、盈亏试算等资讯。

❖ 平仓

➤ 平多/平空

点击多、空手数@持仓均价按钮，可以打开下单盒进行平仓操作。

➤ 全平

点击「全平」按钮，可将该交易账号下所有的持仓部位以市价全部平仓。

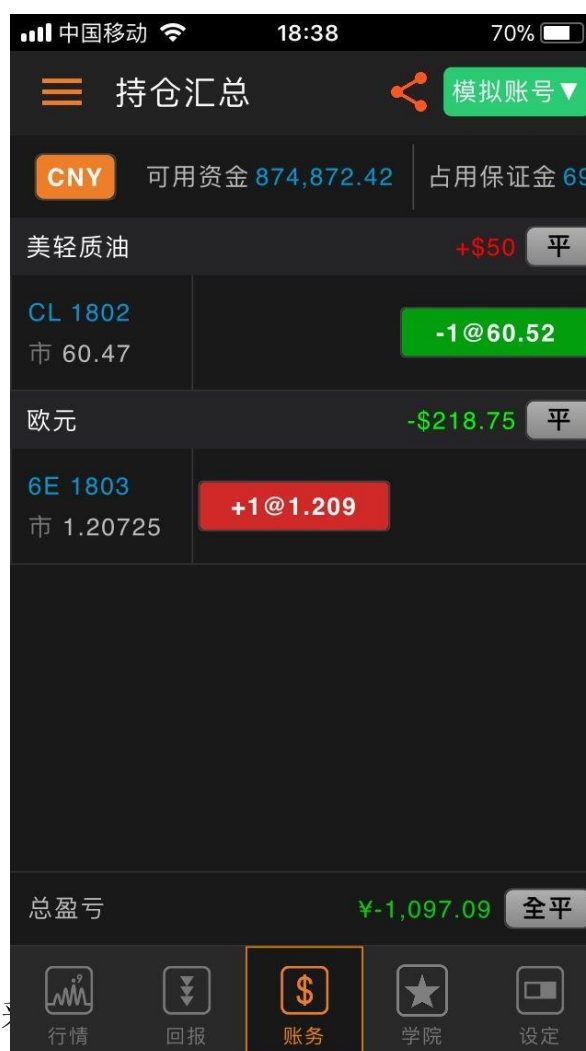
❖ 币种

使用者可选择以 CNY、HKD、USD 为基币转换盈亏试算的币种。

❖ 总盈亏试算

加总所有持仓部位之「盈亏试算」，关闭时，则无总盈亏试算值。

注：*盈亏试算仅供参考。



组合持仓

内盘CTP交易账号提供组合持仓查询功能。
显示交易账号所持组合持仓合约、持仓方向
手数@均价、占用保证金。

合约	持仓	占用保证金
STD SR809C5500& SR809P5500	-1 @ 515.5	10069.9

成交明细

显示当前交易账号当日的成交明细资讯。
点击每笔成交明细，可以打开成交详细资讯视窗。

中国移动

17:28

62%

成交明细

41009987

最后查询：2018/05/23 17:28:27

成交时间	买卖	手数	成交价格	开平
沪铜 1807				
14:50:28	卖	1	51720	开仓
豆粕期权 1809 C2950				
14:51:52	买	1	108	开仓
沪深300 1806				
14:55:45	卖	1	3837	平仓
14:55:42	买	1	3838	开仓
14:55:38	买	1	3837.8	平仓
14:55:34	卖	1	3837.2	开仓
14:55:26	卖	1	3837	平仓
14:55:20	买	1	3837	开仓
白糖期权 1807 C5500				
14:58:20	买	1	50	平仓
14:52:36	卖	1	7.5	开仓
豆粕期权 1809 C3000				
14:57:55	买	1	90	平仓

行情

回报

账务

学院

设定

银期转账

内盘CTP交易账号提供银期转账功能。
登录实盘资金账户后：

- ❖ 可查询转账银行、查询期货可转资金、查询银行可转资金；
- ❖ 设定转账金额，实现资金期货转银行、银行转期货；
- ❖ 提供转账记录，可查询当天的转账记录。

The screenshot shows the '银期转账' (Silver Period Transfer) screen in the AlgoStars app. At the top, there's a status bar with '中国移动', '17:18', and '63%' battery. Below the title bar, there are two tabs: '银期转账' (selected) and '转帐纪录'. The main form includes the following fields and buttons:

- 交易账户** (Transaction Account): 05 [redacted]
- 银行帐号** (Bank Account): 工商银行 *****8 [redacted]
- 期货可转资金** (Futures Transferable Funds): 270 [refresh icon]
- 银行可转资金** (Bank Transferable Funds): 点击查询 (Click to Query)
- 转帐金额** (Transfer Amount): [empty input field]
- 币种** (Currency): CNY [dropdown arrow]

At the bottom of the form, there are two large buttons: '期货转银行' (Futures to Bank) in red and '银行转期货' (Bank to Futures) in orange. The bottom navigation bar contains five icons: '行情' (Market), '回报' (Return), '账务' (Accounting - highlighted), '学院' (Academy), and '设定' (Settings).

汇率表

提供当日汇率表，资金基币合计、持仓试算盈亏币别切换，均依照汇率表的汇率计算。



基准货币:USD	汇率
CLP	623.9700
CNY	6.3803
COP	2852.3000
CUP	26.5000
CZK	21.8946
DKK	6.3378
DZD	115.9180
EGP	17.8700
EUR	0.8505
GBP	0.7472
GTQ	7.3360
HKD	7.8494
HRK	6.2820
HUF	271.1800
IDR	14198.0000

学院

视频

提供各种交易视频，选择想要观看的视频点击播放按钮即可播放视频。



活动

提供各种交易资讯及学院活动。



系统

AlgoStars 策略星会员管理与 app 应用相关设定。

会员管理

您可以在此进行

- ❖ 第三方会员绑定
- ❖ 会员登出



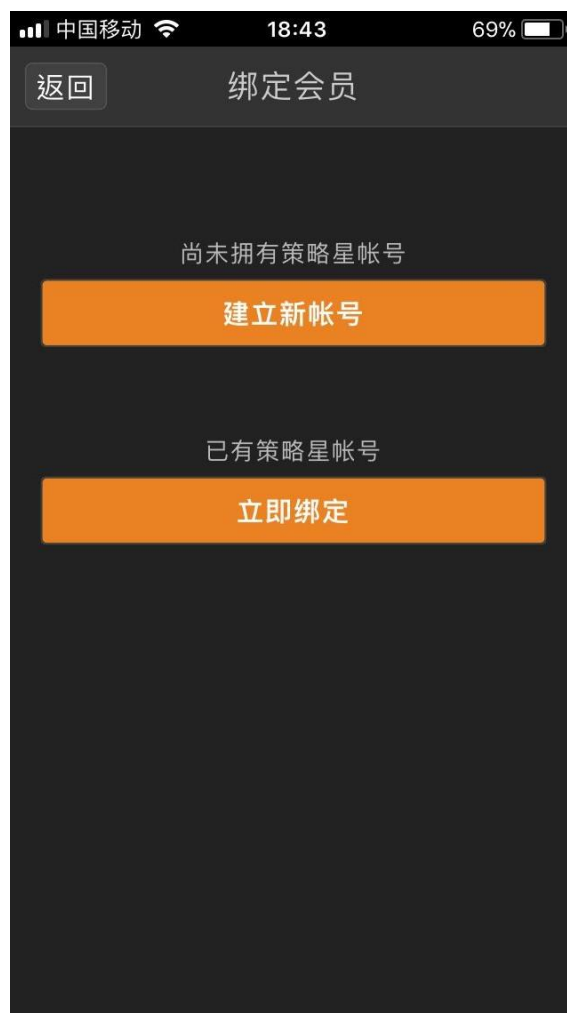
第三方会员绑定

当您使用我们支持的第三方账号登入时，您可以通过绑定 AlgoStars 会员账号取得一个“手动登入”的会员账号。



选择“新建”或是“现有”的 AlgoStars 策略星账号，进行绑定。

- ❖ 输入您的手机号
- ❖ 发送验证码
- ❖ 收取您的验证码
- ❖ 输入您的验证码
- ❖ 输入您的登录密码
- ❖ 完成绑定



设备信息

- ❖ IP位址
- ❖ 设备编码
提供所使用手机的IP与设备编码显示。

系统设定

- ❖ 报单音效
开启时提供委托，成交时以音效提醒用户。
- ❖ 系统语系
提供“简体”与“繁体”语系切换。
- ❖ 闲置安全机制
开启时，用户闲置 10 分钟未有任何操作，系统主动登出会员至登入画面。



交易设定

- ❖ 下单盒
 - 下单确认预设为“显示”，下单时跳出确认视窗保障您的交易安全
- ❖ 闪电下单
 - 下单确认预设为“显示”，下单时跳出确认视窗保障您的交易安全。
- ❖ 快速下单
 - 预设买进与卖出时代入“对方价”，您可以依照您的习惯自行调整。
- ❖ 预设下单数量
 - 可分商品类型（期货、期权、证券）分别设定每一类品种的预设下单数量



持仓成本线

- ❖ 在K线图中，预设显示持仓成本线，可设定隐藏。

线上帮助

- ❖ 系统公告
系统更新与服务调整公告系统。
- ❖ 客服电话
当您有任何问题，请直接与我们联系。



附录

香港交易所T+1时段相关说明

当您选择的合约为香港交易所合约时，下单盒及闪电下单会提供一个「港T+1」按钮功能。

